ELECTION CSE CHEMINOTS

22/11/2018 20:41

Epic de Tête

	2015		2018		Ecart
Inscrits	11 283		10 594		
Votants	6 755	59,87 %	6 805	64,23 %	4,37 %
Blancs	177	2,62 %	340	5,00 %	2,38 %
Exprimés	6 578	58,30 %	6 465	61,03 %	2,73 %
CGT	1 626	24,72 %	1 266	19,58 %	-5,14 %
UNSA	2 332	35,45 %	2 179	33,70 %	-1,75 %
SUD	480	7,30 %	328	5,07 %	-2,22 %
CFDT	1 068	16,24 %	1 020	15,78 %	-0,46 %
FO	892	13,56 %	861	13,32 %	-0,24 %
CFTC	180	2,74 %			-2,74 %
CGC			811	12,54 %	12,54 %
FIRST					
DIVERS					

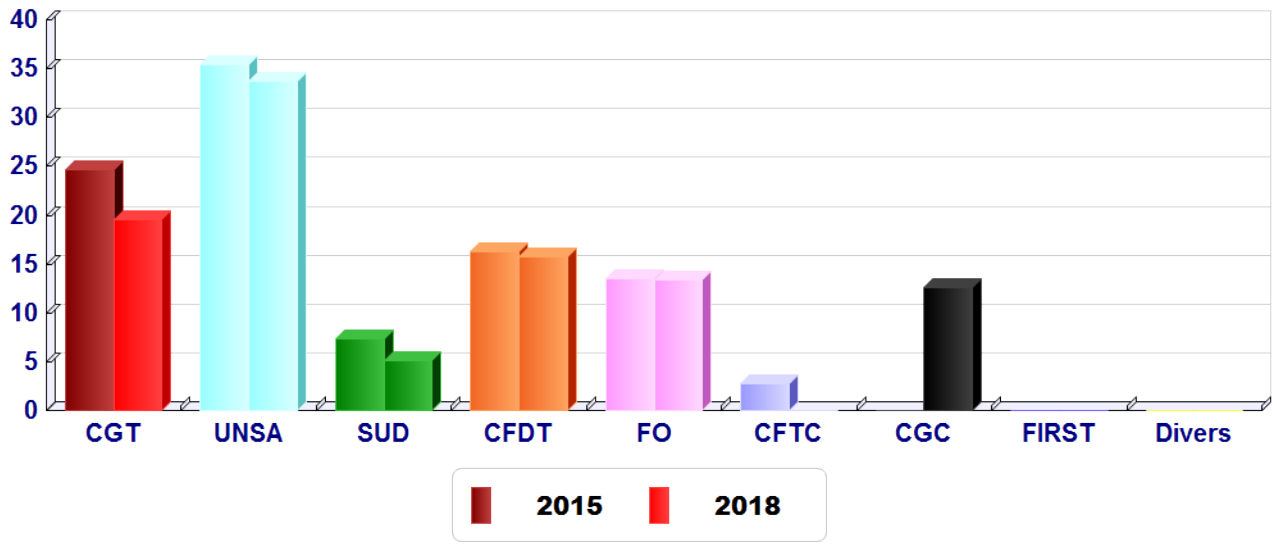

	Exécution					Maîtrise					Cadre				
	2015		2018		Ecart	2015		2018		Ecart	2015		2018		Ecart
Inscrits	3 708		3 315			2 999		2 896			4 576		4 383		
Votants	2 225	60,01 %	1 926	58,10 %	-1,91 %	1 889	62,99 %	2 017	69,65 %	6,66 %	2 641	57,71 %	2 862	65,30 %	7,58 %
Blancs	72	3,24 %	109	5,66 %	2,42 %	46	2,44 %	108	5,35 %	2,92 %	59	2,23 %	123	4,30 %	2,06 %
Exprimés	2 153	58,06 %	1 817	54,81 %	-3,25 %	1 843	61,45 %	1 909	65,92 %	4,46 %	2 582	56,42 %	2 739	62,49 %	6,07 %
CGT	780	36,23 %	545	29,99 %	-6,23 %	464	25,18 %	429	22,47 %	-2,70 %	382	14,79 %	292	10,66 %	-4,13 %
UNSA	414	19,23 %	443	24,38 %	5,15 %	676	36,68 %	736	38,55 %	1,87 %	1 242	48,10 %	1 000	36,51 %	-11,59 %
SUD	204	9,48 %	124	6,82 %	-2,65 %	166	9,01 %	137	7,18 %	-1,83 %	110	4,26 %	67	2,45 %	-1,81 %
CFDT	222	10,31 %	177	9,74 %	-0,57 %	287	15,57 %	252	13,20 %	-2,37 %	559	21,65 %	591	21,58 %	-0,07 %
FO	499	23,18 %	528	29,06 %	5,88 %	203	11,01 %	254	13,31 %	2,29 %	190	7,36 %	79	2,88 %	-4,47 %
CFTC	34	1,58 %			-1,58 %	47	2,55 %			-2,55 %	99	3,83 %			-3,83 %
CGC								101	5,29 %	5,29 %			710	25,92 %	25,92 %
FIRST															
DIVERS															

ELECTION CSE CHEMINOTS

22/11/2018 20:41

Mobilité

	2015		2018		Ecart
Inscrits	92 397		85 446		
Votants	64 696	70,02 %	57 723	67,55 %	-2,46 %
Blancs	1 776	2,75 %	3 525	6,11 %	3,36 %
Exprimés	62 920	68,10 %	54 198	63,43 %	-4,67 %
CGT	**21 008**	**33,39 %**	**18 051**	**33,31 %**	**-0,08 %**
UNSA	13 877	22,05 %	11 627	21,45 %	-0,60 %
SUD	11 916	18,94 %	10 848	20,02 %	1,08 %
CFDT	10 004	15,90 %	8 298	15,31 %	-0,59 %
FO	6 005	9,54 %	4 482	8,27 %	-1,27 %
CFTC	110	0,17 %	43	0,08 %	-0,10 %
CGC			849	1,57 %	1,57 %
FIRST					
DIVERS					

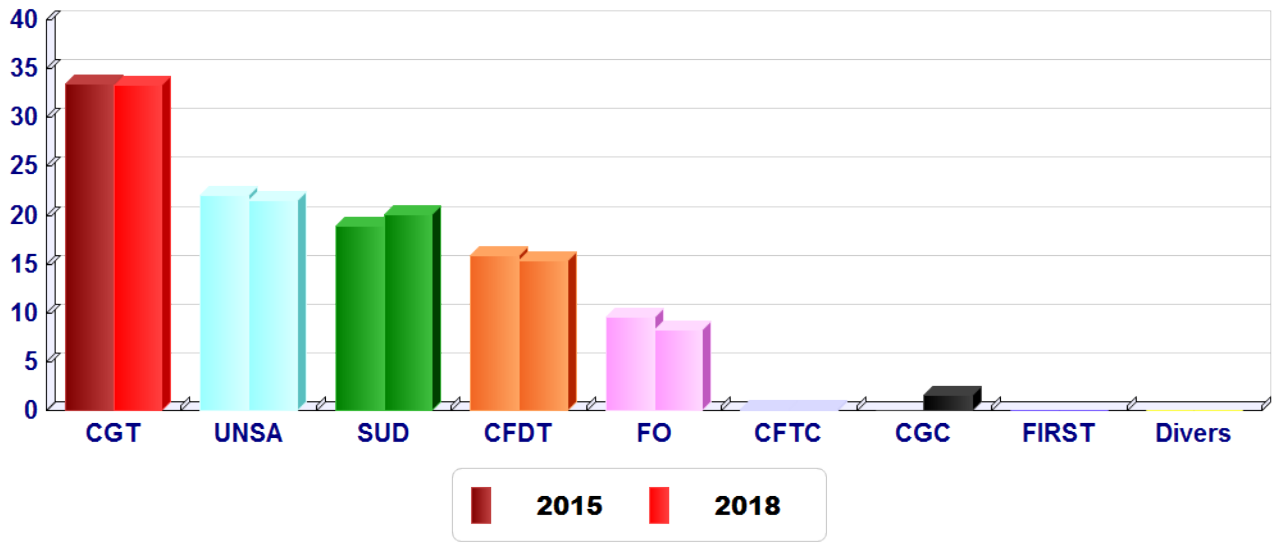

	Exécution					Maîtrise					Cadre				
	2015		2018		Ecart	2015		2018		Ecart	2015		2018		Ecart
Inscrits	55 231		49 670			22 743		21 768			14 423		14 008		
Votants	36 521	66,12 %	31 294	63,00 %	-3,12 %	17 195	75,61 %	15 661	71,95 %	-3,66 %	10 980	76,13 %	10 768	76,87 %	0,74 %
Blancs	929	2,54 %	1 671	5,34 %	2,80 %	495	2,88 %	1 140	7,28 %	4,40 %	352	3,21 %	714	6,63 %	3,42 %
Exprimés	35 592	64,44 %	29 623	59,64 %	-4,80 %	16 700	73,43 %	14 521	66,71 %	-6,72 %	10 628	73,69 %	10 054	71,77 %	-1,91 %
CGT	**13 942**	**39,17 %**	**11 895**	**40,15 %**	**0,98 %**	**5 701**	**34,14 %**	**5 046**	**34,75 %**	**0,61 %**	**1 365**	**12,84 %**	**1 110**	**11,04 %**	**-1,80 %**
UNSA	3 138	8,82 %	2 411	8,14 %	-0,68 %	4 511	27,01 %	3 845	26,48 %	-0,53 %	6 228	58,60 %	5 371	53,42 %	-5,18 %
SUD	9 345	26,26 %	8 349	28,18 %	1,93 %	2 413	14,45 %	2 322	15,99 %	1,54 %	158	1,49 %	177	1,76 %	0,27 %
CFDT	4 995	14,03 %	3 867	13,05 %	-0,98 %	2 651	15,87 %	2 116	14,57 %	-1,30 %	2 358	22,19 %	2 315	23,03 %	0,84 %
FO	4 122	11,58 %	3 101	10,47 %	-1,11 %	1 376	8,24 %	1 128	7,77 %	-0,47 %	507	4,77 %	253	2,52 %	-2,25 %
CFTC	50	0,14 %			-0,14 %	48	0,29 %			-0,29 %	12	0,11 %	43	0,43 %	0,31 %
CGC								64	0,44 %	0,44 %			785	7,81 %	7,81 %
FIRST															
DIVERS															

ELECTION CSE CHEMINOTS

22/11/2018 20:41

Réseau

	2015		2018		Ecart
Inscrits	55 652		55 706		
Votants	37 935	68,16 %	36 683	65,85 %	-2,31 %
Blancs	970	2,56 %	2 500	6,82 %	4,26 %
Exprimés	36 965	66,42 %	34 183	61,36 %	-5,06 %
CGT	**13 913**	**37,64 %**	**12 951**	**37,89 %**	**0,25 %**
UNSA	9 195	24,87 %	8 922	26,10 %	1,23 %
SUD	5 520	14,93 %	5 209	15,24 %	0,31 %
CFDT	5 055	13,68 %	4 242	12,41 %	-1,27 %
FO	2 853	7,72 %	1 896	5,55 %	-2,17 %
CFTC	429	1,16 %	33	0,10 %	-1,06 %
CGC			930	2,72 %	2,72 %
FIRST					
DIVERS					

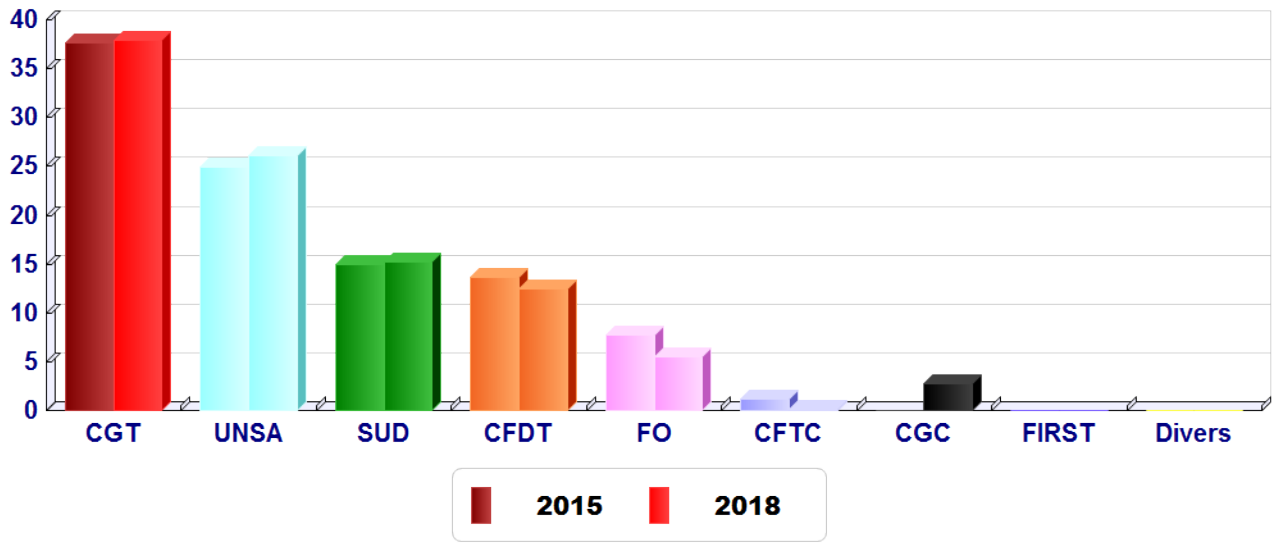

	Exécution					Maîtrise					Cadre				
	2015		2018		Ecart	2015		2018		Ecart	2015		2018		Ecart
Inscrits	20 696		20 076			20 758		20 718			14 198		14 912		
Votants	12 242	59,15 %	10 874	54,16 %	-4,99 %	15 003	72,28 %	14 374	69,38 %	-2,90 %	10 690	75,29 %	11 435	76,68 %	1,39 %
Blancs	371	3,03 %	773	7,11 %	4,08 %	362	2,41 %	1 074	7,47 %	5,06 %	237	2,22 %	653	5,71 %	3,49 %
Exprimés	11 871	57,36 %	10 101	50,31 %	-7,05 %	14 641	70,53 %	13 300	64,20 %	-6,34 %	10 453	73,62 %	10 782	72,30 %	-1,32 %
CGT	**6 105**	**51,43 %**	**5 525**	**54,70 %**	**3,27 %**	**6 022**	**41,13 %**	**5 696**	**42,83 %**	**1,70 %**	**1 786**	**17,09 %**	**1 730**	**16,05 %**	**-1,04 %**
UNSA	984	8,29 %	770	7,62 %	-0,67 %	3 035	20,73 %	2 830	21,28 %	0,55 %	5 176	49,52 %	5 322	49,36 %	-0,16 %
SUD	2 660	22,41 %	2 368	23,44 %	1,04 %	2 448	16,72 %	2 358	17,73 %	1,01 %	412	3,94 %	483	4,48 %	0,54 %
CFDT	903	7,61 %	678	6,71 %	-0,89 %	1 795	12,26 %	1 513	11,38 %	-0,88 %	2 357	22,55 %	2 051	19,02 %	-3,53 %
FO	1 085	9,14 %	752	7,44 %	-1,70 %	1 093	7,47 %	785	5,90 %	-1,56 %	675	6,46 %	359	3,33 %	-3,13 %
CFTC	134	1,13 %	8	0,08 %	-1,05 %	248	1,69 %			-1,69 %	47	0,45 %	25	0,23 %	-0,22 %
CGC								118	0,89 %	0,89 %			812	7,53 %	7,53 %
FIRST															
DIVERS															